

2023/05/27（土）スマホ勉強会

l p h o n e の便利な使い方

吉岡 芳夫

[絶対見て！これで10倍便利になります。iPhoneプロの
キーボードの使い方 - YouTube](#)

[【シニア向け】シニア向けiPhoneでオフにするべき設定
12選とおまけ1つを紹介【超初心者向け】 - YouTube](#)

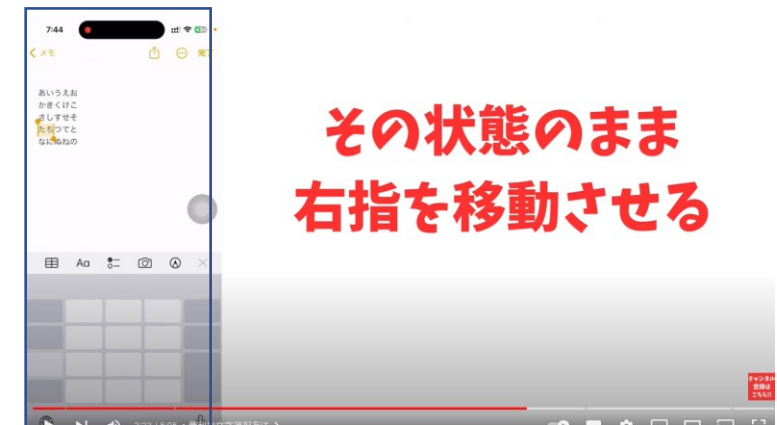
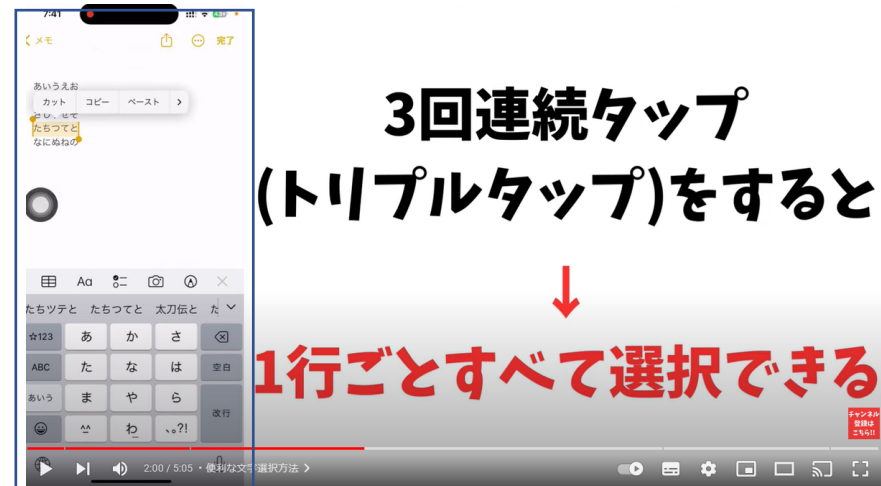
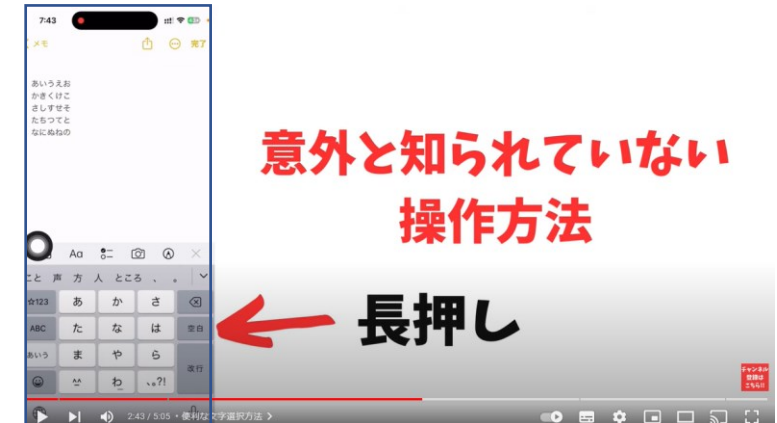
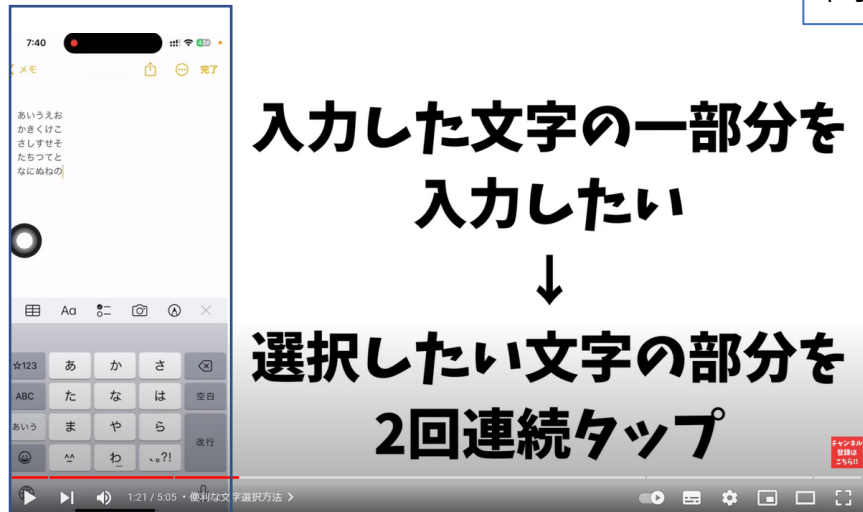
[95%が知らない！今の10倍iPhoneが使いやすくなる小ワ
ザ集まとめ！ - YouTube](#)

l p h o n e でメールを書くとき


- メールを書く方法
 - キーボードを出して、ローマ字で入力し日本語に変換するのが普通の方法
 - 便利なのは、日本語入力状態にしておいて、H e y S i r i（ヘイシリ）と言って、口頭で文を読み上げ日本語に変換する方法。
- ここで、問題は、間違って入力してしまった分を修正しようとするとき。なかなか、直したいところにカーソルをもっていけない。
- このような修正を簡単にできるようにする方法がある！！

絶対見て！これで10倍便利になります。iPhoneプロの キーボードの使い方 - YouTube

スマホで、入力した文章の
訂正や、コピー、削除などを
簡単にする方法です。



95%が知らない！今の10倍iPhoneが使いやすくなる小ワザ集まとめ！ - YouTube



ユーザー辞書登録

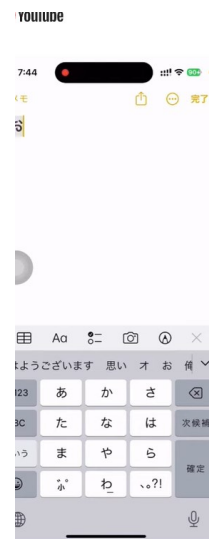
普段よく利用する文字を
iPhoneに登録できる





単語→おはようございます
よみ→お

95%が知らない！今の10倍iPhoneが使いやすくなる小ワザ集まとめ！

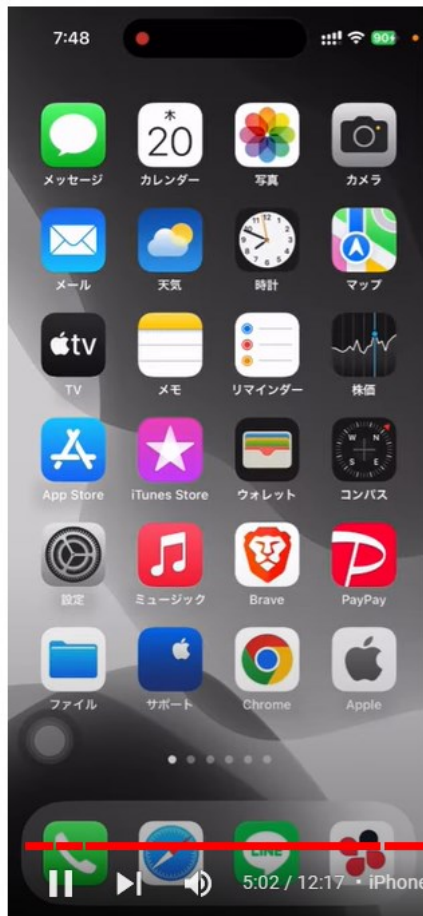


「じ」と登録
住所を登録しておくと
ネットショッピングなど
入力する必要なし

チャンネル登録はこちら!!



ホーム画面に表示される
アイコン・名前が
設定できる



よく見るWebサイトがある方は
ホーム画面に表示しておくと
ワンタッチで見れるので
おすすめです！

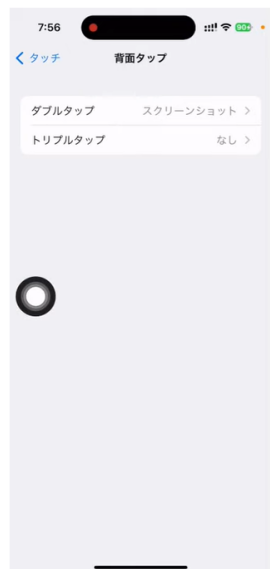


iPhone小ワザ④アプリの長押し機能の活用
5:38

5:02 / 12:17 • iPhone小ワザ③WEBサイトをホーム画面に表示する >

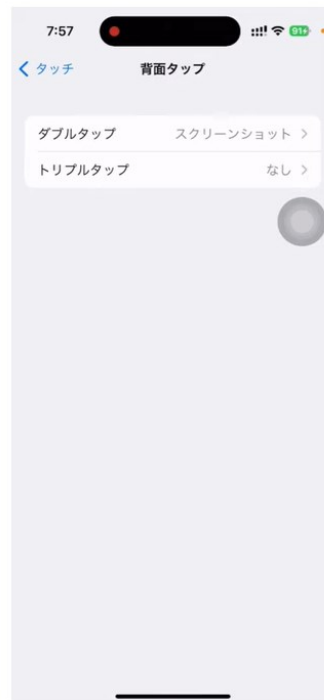
チャンネル
登録は
こちら!!

スマホの背面をトントンとたたくことによって、スマホの画面が写真として保存される。
大変便利です。



ダブルタップ iPhone背面を 2回連続タップする

iPhoneの
設定は
こちら!!



スクリーンショットを
片手で作成できるのが便利！
設定をおすすめします

iPhoneの
設定は
こちら!!

- 明日は福井いきいき会でスマホの勉強会を行ないます。明日は何を取り上げようかと考えて、インターネットのYouTubeを調べていたら大変便利な方法を見つけました。
- というのは入力した文章に間違いがあり、それを修正したいときに便利な方法です。皆さんも経験があると思いますが、文章を入れている途中で間違った漢字を使ってしまったり表現が終わっておかしいので直そうと思う事があると思います。
- その時はスマホの画面に指を持って行って直したい所の後ろにカーソルをおいて**+**印を押すと、直したい文字を消すことができます。消したあとに正しい文字を入れればよいのです。
- ところが実際には、カーソルを指で直したいところの後ろまでもっていくのは大変難しいのです。今日勉強したのはそれを非常に簡単にやる方法です。
- 文字の入力をしている状態で、入力の文字のところを見ると、右側に×印、空白、改行という言う3つのボタンがあります。**+**印はこれを押すと一つ前の文字が文字を消すことができるというボタンですね。
- その上に空白と言うボタンがあります。スマホを使ってもう何年にもなりますが、この空白の使い方はあまりよくわかりませんでした。1つは文の途中で空白を1つ入れるときに使いますね。
- 実はこの空白を長押しすると文字盤の表示が全て消えてしまいます。その状態で直したいところの文字のところにカーソルを持って行ってください。「あら、こんな簡単に直したいところにカーソルを持っていけるは」と思われるでしょう。
- そこで手を離し×印で直したいところを消去し、そして新しい文字を入れればよいのです。
- 私も文字盤に触りながら入力し、漢字変換するときに間違った感じを入れてしまうことが結構多いです。それを直そうと思ってもなかなか直したいところにカーソルを持っていけないので困ったことが多くありました。
- しかし空白のボタンを長押しすると、本当に簡単に直したいところにカーソルをもっていくことができます。皆さんこれを試してみてください。よくメールを送るような方には、大変便利なテクニックと言えるでしょう。