

パソコン教室

2017/12/20(水)

# 2018年の オリジナルカレンダーの作成

吉岡 芳夫

## 検索ツール▼

### [【2018年】カレンダー\(印刷用\) テンプレート《無料・ダウン...](#)

[matome.naver.jp/odai/2149109548581360501 - キャッシュ](#)

2017年4月2日 - 無料で使える**2018年**カレンダーのまとめです。印刷用のカレンダーを無料で配布しているサイトおよびそのサイトから厳選したカレンダーを紹介しています。**2018年**のカ...

### [2018年 カレンダー 無料テンプレートの画像\(2,930,000件\)](#)

- Yahoo!検索(画像)



### [2018 年度カレンダー 特集 - 無料テンプレート公開中 - Mi...](#)

[www.microsoft.com/ja-jp/office/pipcl.../default.aspx - キャッシュ](#)

2018 年は Office で作った、オリジナル カレンダーとスケジュールでハッピーな日を！

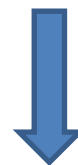
### [2018\(2019\)年カレンダー 無料ダウンロード・印刷 | ハッ...](#)

[happyprintable.com/hp-calendardesign2018.html - キャッシュ](#)

**2018(2019)年**カレンダー 和モダン カレンダー 無料ダウンロード・印刷; **2018(2019)年** モノクロ・タイポグラフィ カレンダー 無料ダウンロード・印刷; **2018(2019)年** 北欧風 ブルーグリーン カレンダー 無料ダウンロード・印刷; **2018(2019)年** chic ピン

まず、インターネットから、  
**無料のカレンダー作成**を検索で探す。

「2018年 カレンダー 無料テンプレート」と入力する。



表われた中から、  
Office ソフトを使った  
**2018年度カレンダー**  
**特集—**  
**無料テンプレート公開中**を  
クリックする。

ホーム > Office テンプレート > カレンダー 特集

Office テンプレートで簡単に

# カレンダーを作ろう!

2018 年 1 月始まり・2018 年 4 月始まり

最新のカレンダーをご紹介します!  
写真やイラストを入れて、楽しいオリジナル カレンダーを作成しましょう。

2018 年は Office で作った、オリジナル カレンダーでハッピーな毎日を!  
壁掛けタイプやオフィスで使える卓上タイプをはじめ、スマホやタブレットでも使えるデジタルカレンダーも!  
好きな写真を挿入して、来年もウキウキ・ワクワク、充実した毎日を過ごせるカレンダーを作りましょう!

日記・手帳特集はこちら

## 大好きなペットの写真が入られる! おすすめ人気カレンダー

2018 年度カレンダー (A4 サイズ・タテ・1 カ月)



2018 年度カレンダー (A4 サイズ・タテ・1 カ月)



2018 年度カレンダー (A4 サイズ・タテ)



2018 年度カレンダー (ハガキサイズ・ヨコ・1 カ月)



これが、最初の画面。

ここに、いろいろな  
カレンダーの  
テンプレートが、  
用意されている。

# 用意されているテンプレートの一覧

ホーム > Office テンプレート > テンプレート検索結果

## テンプレート検索結果

テンプレートが 47 件みつかりました

例: 誕生日 カードなど

検索

表示件数 | 20件 | 50件 | 100件 | すべて

**Excel**

**業務管理カレンダー  
(スケジュール)**

- 1日、月間、年間の業務スケジュールを作成できます
- 月間表は西暦と月を入れると日付が自動入力されます
- シンプルで使いやすいデザインです

**PowerPoint**

**イベント カレンダー  
(ショップ・町内会)**

- 写真や文字を入れてイベント カレンダーが作れます
- 縦組み、横組みの2種類から選べます
- 便利な装飾パーツつき

**PowerPoint**

**2017年度カレンダー  
(ペット・A4サイズ)  
(フォトウィザード用)**

- 専用のキットに印刷するだけで簡単に作れます
- 月ごとに好きな写真を入れて楽しめます
- 専用キット、A4普通紙どちらでもお使いいただけます

**PowerPoint**

**2017年度卓上カレンダー  
(ウォール・A4サイズ)  
(フォトウィザード用)**

- 専用キットに印刷するだけで簡単に作れます
- 月ごとに好きな写真を入れて楽しめます
- 専用キット、A4普通紙どちらでもお使いいただけます

**PowerPoint**

**2017年度卓上カレンダー  
(鉄道・ハガキサイズ)  
(フォトウィザード用)**

- 写真を入れるだけで簡単に作れます
- オブジェクトの色を変更できます
- 写真をワンクリックで入れられます

**PowerPoint**

**2017年度カレンダー  
(シンプル・ハガキサイズ)  
(フォトウィザード用)**

- シンプルデザインで使いやすい卓上カレンダーです
- 専用のキットに印刷するだけで簡単に作れます
- 月ごとに好きな写真を入れて楽しめます

**PowerPoint**

**2017年度カレンダー  
(ストライプ・A4サイズ)**

**PowerPoint**

**2018年度カレンダー  
(4月始まり・卒業)**

**PowerPoint**

**2018年度カレンダー  
(ウォール・A4サイズ)**

例えば、これをクリックすると  
はがきサイズの写真入りカレンダーが作れる。

さらに条件で絞り込む

この条件で絞り込み

検索条件をクリアする

カテゴリ選択

- ☐ ファミリー (4)
- ☐ キッズ (1)
- ☐ スチューデント (2)
- ☐ ライフ (35)
- ☐ ビジネス (5)

全選択

テーマ選択

写真・動画

手作り・あそび

紹介・社交

加工・専用紙

記録

計画・管理

- ☐ 家事 (計画・予算) (0)
- ☐ 仕事 (計画・管理) (1)
- ☐ その他 (計画・管理) (0)

A4サイズと、  
はがきサイズが  
用意されているので、  
その中から  
使いたい  
テンプレートを探す。



選んだ  
テンプレートには  
カレンダーが  
入っている。  
写真の部分を  
オリジナルな写真に  
変える。

## 2018年度卓上カレンダー（鉄道・ハガキサイズ）

2018年版カレンダーの鉄道バージョンのテンプレートです。好きな写真を入れるだけで簡単にカレンダーが完成します。さらに、各月ごとに鉄道にちなんだ歴史が記載されているので、鉄道ファンには嬉しいテンプレートです。

### テンプレートイメージ



鉄道ファン必見!

2018年版カレンダー 鉄道バージョンの登場!

- 写真を入れるだけで簡単に作れます
- オブジェクトの色を変更できます
- 写真をワンクリックで入れられます

アイテム	カレンダー：計画・管理
イベント	正月・新年：こよみ
公開日	2017年10月17日
データ形式	PowerPoint
容量	1,068KB
用紙の設定	ハガキ写真光沢紙、カレンダー キット

PowerPoint ファイルテンプレートのダウンロード

鉄道写真を入れる  
テンプレートだが、  
写真は、鉄道とは  
無関係のものと、  
入れ替えられる。



テンプレートの  
ダウンロードを  
クリックする。





2						
S	M	T	W	T	F	S
				1	2	3
4	5	6	7	8	9	10
11	12	13	14	15	16	17
18	19	20	21	22	23	24
25	26	27	28			

Sun	Mon	Tue	Wed	Thu	Fri	Sat
31	1	2	3	4	5	6
7	8	9	10	11	12	13
14	15	16	17	18	19	20
21	22	23	24	25	26	27
28	29	30	31	1	2	3

写真を追加する



真ん中をクリックすると、  
写真を選択する画面に  
変わるので、  
挿入したい  
画像をクリックすれば  
よい。

1/21	大師電気鉄道開業	1899年(明治32年) 大師電気鉄道(現京浜急行電鉄)が開業される
1/25	大清水トンネル開通	1979年(昭和54年) 上越新幹線、大清水トンネルが開通される
1/31	京都電気鉄道開業	1895年(明治28年) 初の電気鉄道として京都電気鉄道が開業される






iphone 2167



iphone 2508



iphone 2514



iphone 2533



iphone 2539



iphone 2550



写真を選ぶ画面

選択する(クリックする)と  
次の画面のように  
写真が入れ替わる。






			2			
S	M	T	W	T	F	S
				1	2	3
4	5	6	7	8	9	10
11	12	13	14	15	16	17
18	19	20	21	22	23	24
25	26	27	28			

Sun	Mon	Tue	Wed	Thu	Fri	Sat
31	1	2	3	4	5	6
7	8	9	10	11	12	13
14	15	16	17	18	19	20
21	22	23	24	25	26	27
28	29	30	31	1	2	3



## A4サイズのカレンダー



写真を入れ替えて作ったオリジナルなカレンダー  
12か月分の写真を用意して、入れ替えていけばよい。

# 2018年のカレンダーの作成

おわり